

Valoriser sa marque employeur sur jobup.ch grâce au portrait d'entreprise

JobCLOUD

► jobs.ch | jobup.ch



www.jobcloud.ch

Der direkte Weg zu passenden Mitarbeitenden
L'accès direct à vos futurs collaborateurs

Un bon contenu valorise votre image d'employeur

- 80% des candidats vont chercher des informations sur les entreprises avant de postuler. Proposez directement ces informations à l'endroit où les candidats cherchent les opportunités et postulent.
- Le contenu engendre un meilleur référencement naturel sur les moteurs de recherche (ex. Google) et ¼ des recherches d'emploi démarrent par Google: il est primordial d'y être très bien représenté et le portrait d'entreprise sur jobup.ch vous le permet.

L'image de votre entreprise gagnera donc en visibilité et en notoriété grâce au portrait d'entreprise.

Etapes de remplissage du portrait

Comment j'accède à mon portrait ?

- la bannière sur le Dashboard (temporairement)



- les paramètres du compte, sous-menu «portrait d'entreprise»

- le bouton « compléter votre portrait » sur le Dashboard

Informations générales et réseaux sociaux

Les informations générales reprennent les informations de base sur votre entreprise, elles peuvent être communes à toutes les pages ou modifiées en fonction de la langue, comme par exemple dans le cas d'une succursale dont l'adresse serait différente.

Pour que le lien dans le portrait redirige directement sur le compte de la société, vous devez indiquer l'url complet du compte :

<https://fr-fr.facebook.com/jobup.ch> ✓

Et non uniquement le lien du média social :

<https://fr-fr.facebook.com/> ✗

INFORMATIONS GÉNÉRALES		
Nom de la société	VeroSA	
Secteur d'activité	E-business / Internet	
Année de fondation	2000	
Afficher Nb d'employés	<input type="checkbox"/> (1-10)	
Rue et n°	Rue des Alpes 15	
Complément d'adresse		
Code postal/Ville	1201	Genève
Pays	Suisse	
Téléphone 1	+41 22 707 14 00	
Téléphone 2	+xx xx xxx xx xx	
<div> <div>Site web</div> <input type="text" value="http://www.jobup.ch"/> </div>		
<div> <div>Médias sociaux</div> <div> <div></div> <input type="text"/> </div> <div> <div></div> <input type="text"/> </div> <div> <div></div> <input type="text"/> </div> <div> <div></div> <input type="text"/> </div> <div> <div></div> <input type="text"/> </div> </div>		

Votre image (logo, texte et bannière)

The screenshot shows the 'VOTRE ENTREPRISE' (Your Company) setup page. It has a teal header bar with 'MON LOGO' and 'HEADER' sections, each with an upload icon. Below 'MON LOGO' is a placeholder with an upward arrow and the text 'Déposer ici le logo de votre entreprise.' Below 'HEADER' is a placeholder with a 'PREMIUM' badge and the text 'Votre bannière'. To the right of the banner placeholder are options for 'Position du header' (Fixer en haut or Fixer en bas). Below the header is a large text area for 'VOTRE ENTREPRISE' with a rich text editor toolbar (undo, redo, bold, italic, underline). At the bottom is a search bar labeled 'Postes les plus recherchés'. Three red arrows point to the upload icons in the header, the 'PREMIUM' badge on the banner, and the 'PREMIUM' button in the sidebar.

Logo

Vous pouvez télécharger votre logo d'entreprise qui apparaîtra au-dessus de l'adresse dans la visualisation du portrait, dans les annonces et dans le résultat de recherche par entreprises.

Cliquez sur ces icones pour télécharger vos images, même si l'inscription « premium » apparaît encore. Vous pouvez également cliquer sur la flèche grise, et cela fonctionnera aussi.

→ **Votre logo doit faire au minimum 600 pixels de large ou 400 pixels de haut et être de type jpeg ou png.**

Premium

Le signe Premium représente les fonctionnalités accessibles grâce au portrait Premium que vous avez choisi. Vous pouvez quand même télécharger vos images en cliquant simplement sur la partie grise de la flèche et non sur le bouton « premium ».

★ PREMIUM


JobCLOUD

► jobs.ch | jobup.ch

Exemple


MON LOGO

Déposer ici le logo de votre entreprise.

 jobs.ch | jobup.ch

HEADER



Votre bannière



Position du header
☒ Fixer en haut
☐ Fixer en bas

VOTRE ENTREPRISE

Grâce à la page portrait d'entreprise, jobup.ch vous offre la possibilité de développer votre marque employeur et de mieux vous présenter auprès de vos futurs collaborateurs.

  **B** *i* U

Innover pour permettre la rencontre entre candidats et recruteurs

JobCloud SA gère et anime les deux portails d'emploi généralistes leaders en Suisse : jobup.ch et jobs.ch. En tant qu'accompagnateur de carrière, notre mission principale est de faciliter les rencontres entre candidats et recruteurs. Une écoute attentive du marché nous permet d'élaborer des solutions pertinentes dans le domaine du recrutement en ligne. Nous avons à cœur de faire constamment évoluer nos services pour répondre de manière optimale aux besoins grâce à des outils techniques performants et un environnement digital pointu.

Notre entreprise JobCloud SA est née en 2013 de la fusion des sociétés jobs.ch SA et Jobup SA elles-mêmes fondées en 2000. JobCloud SA exploite également les plateformes cadres et spécialistes topjobs.ch et ALPHA.CH. Les éditeurs Ringier et Tamedia sont les propriétaires de notre société. Basée à Genève et à Zurich, JobCloud SA compte plus de 140 collaboratrices et collaborateurs.

JobCloud SA est une entreprise très dynamique, à la pointe de la technologie. Nous cherchons donc des personnes sensibles à cet environnement digital en constante évolution, qui font preuve d'énergie, de créativité, d'envie et d'humour. Nous leur proposons un cadre de travail stimulant, propice à leur épanouissement, au cœur de l'action!

Postes les plus recherchés

Sales Associate

Header (min 1920x700 pixels)


Logo (min 600 x 400 pixels)

Description de l'entreprise

Votre image (galerie d'images et vidéo)

Photos

Rajoutez des images (événements, team lunch, locaux, etc) qui valorisent votre marque employeur. Vous pouvez rajouter un nombre illimité de photos. (Nous conseillons toutefois entre 10-20). Les images n'ont pas de dimensions minimales ou maximales et les fichiers acceptés sont : jpeg, png, gif

GALERIE D'IMAGES


Déposer ici les photos qui représentent votre entreprise.


+

PRÉSENTATION VIDÉO




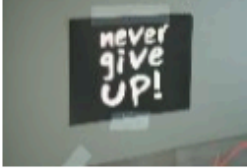













Intégrer facilement votre vidéo en collant le lien d'intégration HTML de celle-ci. Si votre vidéo est hébergée sur YouTube, Vimeo ou Dailymotion, coller simplement l'URL dans la case ci-dessous.

Copier et coller le lien de votre vidéo d'entreprise ici.

Exemple

GALERIE D'IMAGES (16)


Déposer ici les photos qui représentent votre entreprise.

+

PRÉSENTATION VIDÉO

```
<iframe width="432" height="273"
src="https://www.youtube.com/embed/videoseries?
list=PLKb0yi700loVm8SYIjGMUIUWHHreb0JL6&wmode=opaque"
frameborder="0" allowfullscreen></iframe>
```



Vidéo

Copiez-collez ici le lien de votre vidéo (préalablement téléchargée sur youtube par exemple)

Avantages collaborateurs

AVANTAGES

1

Voiture

+

2

Formations

-

Description

3

Transports

+

4

Téléphone

+

5

Work from home

+

6

Prévoyance

+

7

Fruits et paniers

+

Avantages

Afin de donner envie aux candidats de rejoindre votre équipe, listez les différents avantages que vous proposez aux collaborateurs.

Vous pouvez saisir jusqu'à 20 occurrences et les classer dans l'ordre désiré en cliquant sur les flèches.

Vous pouvez choisir le titre de l'avantage et, en cliquant sur le +, saisir une description.

Pour faire disparaître/apparaître un avantage en un clic, il suffit de cliquer sur la pastille rouge/verte.

Notre Exemple

AVANTAGES

1

Voiture

-

JobCloud propose à ses employés un leasing avantageux pour une SMART à usage personnel.

2

Test

+

3

Formations

-

Nous prenons en charge 50% des frais d'une formation continue.

4

Team lunch

+

5

Fruits et boissons

+

6


Massages

+


Logo dans la recherche par entreprise

RÉSULTATS DE RECHERCHE PAR ENTREPRISE

Bannière sur la page de recherche par entreprise (295x125)



Votre logo en blanc



Votre logo en couleur





Image carrée de fond sur la homepage (165x165)



Téléchargez ici vos logos comme dans l'exemple ci-joint.

➤ Bannière sur la page de recherche par entreprise

Dimensions minimales : 295px x 125px ; type jpeg, gif, png

➤ Votre logo d'entreprise en blanc (ou en couleur négative)
(si vous n'avez pas de logo inversé, utilisez deux fois le même)

Pas de dimensions minimales ; type jpeg, gif, png

➤ Votre logo en couleur

Pas de dimensions minimales ; type jpeg, gif, png

Ces deux logos et la bannière se combinent pour apparaître dans le résultat de recherche par entreprise

➤ Image carrée pour le fond sur la homepage


Dimensions minimales: 165px x 165px ; type jpeg, gif, png.

Vous pouvez reprendre l'image pour la bannière (la première) et juste changer la taille.


Notre Exemple

RÉSULTATS DE RECHERCHE PAR ENTREPRISE

Logo dans le résultat de recherche



Logo en couleur sur la page de recherche



Logo en couleur inversées sur la page de recherche



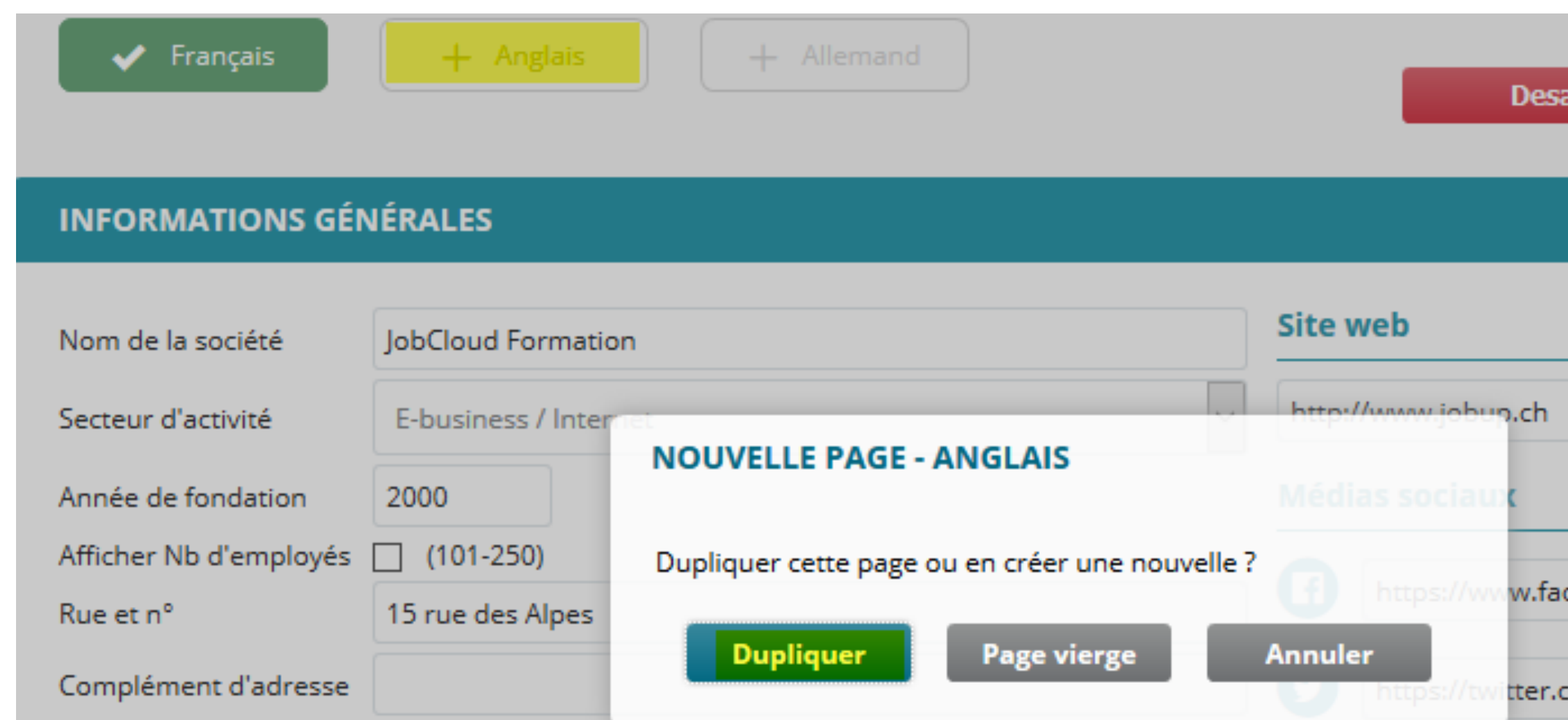
Bannière sur la page de recherche par entreprise



Vous y êtes presque, il vous suffit de publier votre portrait!

Vous pouvez publier votre portrait en français, anglais et allemand. La page qui apparaîtra dépend de la langue choisie par l'utilisateur lors de la navigation.

Une fois votre portrait créé en français, vous pouvez soit dupliquer la page existante soit en créer une nouvelle en cliquant sur la langue de son choix.



The screenshot shows the 'INFORMATIONS GÉNÉRALES' section of a user profile creation form. At the top, there are language selection buttons: 'Français' (checked), '+ Anglais', and '+ Allemand'. A red 'Desact' button is also visible. The form fields include: 'Nom de la société' (JobCloud Formation), 'Secteur d'activité' (E-business / Internet), 'Année de fondation' (2000), 'Afficher Nb d'employés' (checkbox), 'Rue et n°' (15 rue des Alpes), and 'Complément d'adresse'. To the right, there are sections for 'Site web' (http://www.jobup.ch) and 'Médias sociaux' (Facebook and Twitter links). A modal titled 'NOUVELLE PAGE - ANGLAIS' is overlaid on the form, asking 'Dupliquer cette page ou en créer une nouvelle ?' with three buttons: 'Dupliquer' (green), 'Page vierge' (grey), and 'Annuler' (grey). A large blue arrow points from the right towards the language buttons.

Besoin d'aide?

Contactez notre service à la clientèle et un membre de notre équipe sera plus qu'heureux de vous aider.

Appelez-nous: **+41 22 707 14 00**

✉ CLIENT@JOBCLOUD.CH

